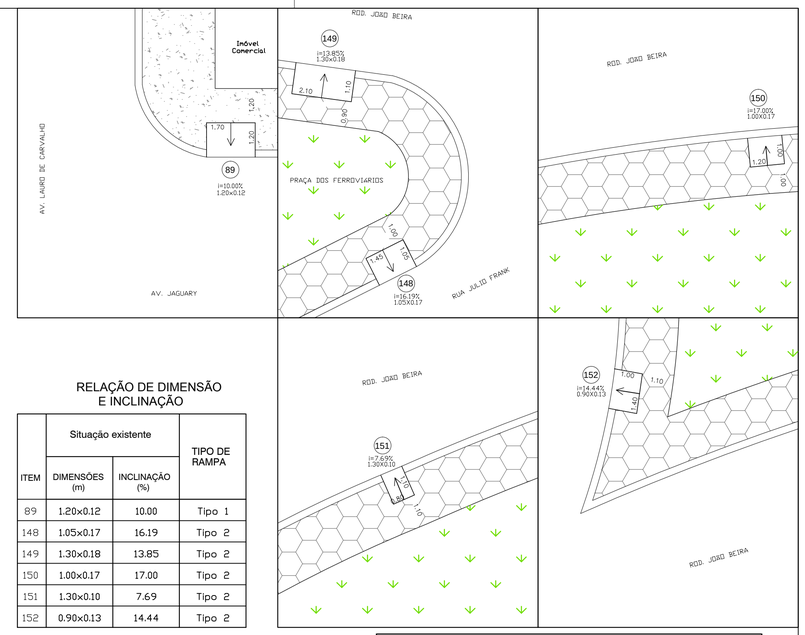

RELAÇÃO DE DIMENSÃO E INCLINAÇÃO

ITEM	Situação existente		TIPO DE RAMPA
	DIMENSÕES (m)	INCLINAÇÃO (%)	
89	1.20×0.12	10.00	Tipo 1
148	1.05×0.17	16.19	Tipo 2
149	1.30×0.18	13.85	Tipo 2
150	1.00×0.17	17.00	Tipo 2
151	1.30×0.10	7.69	Tipo 2
152	0.90×0.13	14.44	Tipo 2

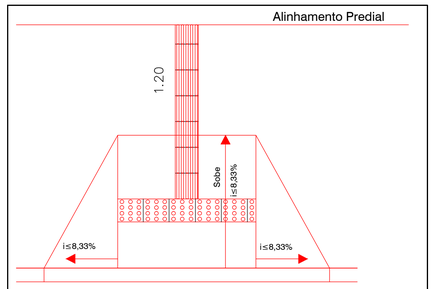

DETALHE RAMPA TIPO 1
VISTA SUPERIOR – S/Esc

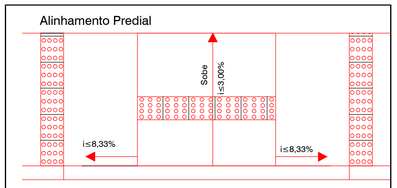

DETALHE RAMPA TIPO 2
VISTA SUPERIOR – S/Esc

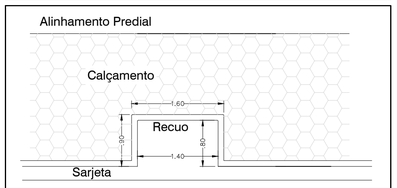

DETALHE DO RECÚO DA LIXEIRA
VISTA SUPERIOR – S/Esc

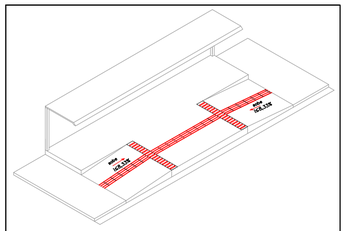

DETALHE ABRIGO DE ÔNIBUS
PERSPECTIVA – S/Esc

LEGENDA

- Abrigos de ônibus existentes
- Rampas existentes
- Rampas a implantar
- Lixeiras
- Faixa de Pedestres
- Passeio de mosaico português
- Passeio de bloquete
- Grama
- Passeio de concreto

Localização

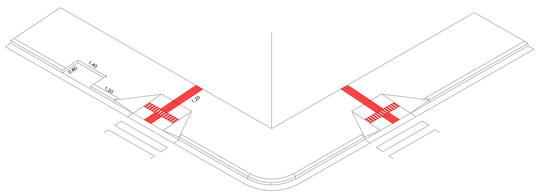

DETALHE RAMPA TIPO 1 E RECÚO PARA LIXEIRA
PERSPECTIVA – S/Esc

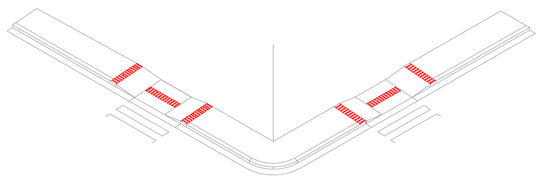

DETALHE RAMPA TIPO 2
PERSPECTIVA – S/Esc

Obs:

NOTA: ABNT NBR 9020/2015

A norma determina que o rebaixamento de calçada deve possuir a inclinação constante e não superior a 8,33% (1:12) no sentido longitudinal da rampa central na rampa das abas laterais. A largura do rebaixamento deve ser de 1,50m e faixa de circulação mínima de 1,20m.

SECRETARIA	DEPARTAMENTO			
Planejamento	*Topografia/Projetos*			
ESCALA	DATA	VISTO	DESENHO	FOLHA/TOTAL
indicada	*maio/2016*	*RTS*	*Agnes*	**29/41**

Prefeitura do Município de Jaguariúna
Rua Alfredo Bueno, 1235 - Centro -Jaguariúna-SP - CEP 13820-000-Fone: (019) 3867 9700-Fax (019) 3867 2856

ASSUNTO

Rampas de Acessibilidade
Rua Cândido Bueno - Av Jaguary
Setor 9 - revisão 1

ARQUIVO: Z:\PROJETOS\DEPARTAMENTO DE PROJETOS\SECRETARIA DE PLANEJAMENTO\MOBILIDADE URBANA\APRESENTAÇÃO JULHO 16\PROJETOS\RAMPAS DE ACESSIBILIDADE-FOLHA09A-42.DWG